

LABORATÓRIO DE AVALIAÇÃO – 2ª FASE (ENVIO)

Após fazer todas as configurações, você deverá, manualmente, mudar para a fase de envio.

Mesmo que você tenha configurado para iniciar em uma data específica a atividade não mudará de fase automaticamente e aparecerá a seguinte mensagem para o aluno:

Modelo Espaço Virtual > Tópicos > Tópico 1 > Lab de Avaliação 1

 LABORATÓRIO DE AVALIAÇÃO

Lab de Avaliação 1


Submissões abertas: quarta, 8 Mar 2023, 11:30
Avaliações abertas: quarta, 8 Mar 2023, 11:30

Fase de configuração

Fase de configuração	Fase de envio	Fase de avaliação	Fase de cálculo da nota da avaliação	Encerrado
Fase atual ● <i>ⓘ</i> O workshop atualmente está sendo configurado. Por favor, espere até que ele mude para a próxima fase.	<i>✓</i> Envie seu trabalho <i>ⓘ</i> Aberto para envio de quarta, 8 Mar 2023, 11:30 (ontem)	<i>ⓘ</i> Aberto para avaliação de quarta, 8 Mar 2023, 11:30 (ontem)		

Para alterar para a fase de envio, clique em mudar para fase de envio:

Modelo Espaço Virtual > Tópicos > Tópico 1 > Lab de Avaliação 1

 LABORATÓRIO DE AVALIAÇÃO
Lab de Avaliação 1

Laboratório de Avaliação | Configurações | Formulário de avaliação | Alocação de envios | Mais


Submissões abertas: quarta, 8 Mar 2023, 11:30

Avaliações abertas: quarta, 8 Mar 2023, 11:30

Fase de configuração

Fase de configuração Fase atual ●	Fase de envio Mudar para a fase de envio ○	Fase de avaliação Mudar para a fase de avaliação ○	Fase de cálculo da nota da avaliação Mudar para fase de cálculo da nota da avaliação ○
<ul style="list-style-type: none"> ✓ Defina a descrição do laboratório de avaliação ✓ Forneça instruções para envio ✓ Editar formulário de avaliação ✗ Mudar para a próxima fase 	<ul style="list-style-type: none"> ✓ Forneça instruções para avaliação ✗ Envie seu trabalho ✗ Aloque envios esperados: 7 enviados: 0 a serem alocados: 0 ⓘ Aberto para envio de quarta, 8 Mar 2023, 11:30 (ontem) ⓘ As restrições de tempo não se aplicam a você 	<ul style="list-style-type: none"> ⓘ Aberto para avaliação de quarta, 8 Mar 2023, 11:30 (ontem) ⓘ As restrições de tempo não se aplicam a você 	<ul style="list-style-type: none"> ✗ Calcular notas de envios esperado: 7 calculado: 0 ✗ Calcular notas de avaliação esperado: 7 calculado: 0 ✗ Forneça uma conclusão da atividade

Modelo Espaço Virtual > Tópicos > Tópico 1 > Lab de Avaliação 1

 LABORATÓRIO DE AVALIAÇÃO
Lab de Avaliação 1

Laboratório de Avaliação | Configurações | Formulário de avaliação | Alocação de envios | Mais

Submissões abertas: quarta, 8 Mar 2023, 11:30

Avaliações abertas: quarta, 8 Mar 2023, 11:30

Adicionar envio

Fase de envio

Fase de configuração Mudar para a fase de configuração ○	Fase de envio Fase atual ●	Fase de avaliação Mudar para a fase de avaliação ○	Fase de cálculo da nota da avaliação Mudar para fase de cálculo da nota da avaliação ○	Encerrado Fechar o laboratório de avaliação ○
<ul style="list-style-type: none"> ✓ Defina a descrição do laboratório de avaliação ✓ Forneça instruções para envio ✓ Editar formulário de avaliação 	<ul style="list-style-type: none"> ✓ Forneça instruções para avaliação ✗ Envie seu trabalho ✗ Aloque envios esperados: 7 enviados: 0 a serem alocados: 0 ⓘ Existe pelo menos um autor que ainda não enviou seu trabalho ⓘ Aberto para envio de quarta, 8 Mar 2023, 11:30 (ontem) ⓘ As restrições de tempo não se aplicam a você ✗ Mudar para a próxima fase 	<ul style="list-style-type: none"> ⓘ Aberto para avaliação de quarta, 8 Mar 2023, 11:30 (ontem) ⓘ As restrições de tempo não se aplicam a você 	<ul style="list-style-type: none"> ✗ Calcular notas de envios esperado: 7 calculado: 0 ✗ Calcular notas de avaliação esperado: 7 calculado: 0 ✗ Forneça uma conclusão da atividade 	

Instruções para envio ▾

Quando os alunos enviarem as atividades aparecerá para você o nome do trabalho e data de envio.
Para ver o trabalho, basta clicar no nome do trabalho.

Relatório de envios do laboratório de avaliação ▼	
Enviado (3) / não enviado (4)	
Nome ▲ ▼ / Sobrenome ▼	Envio ▲ ▼ / Última alteração ▲ ▼
 eadcampus01 CED	Envio de trabalho modificado em quinta, 9 Mar 2023, 11:47
 eadcampus02 CED	Nenhum envio encontrado para este usuário
 eadcampus03 ced	Meu trabalho modificado em quinta, 9 Mar 2023, 11:46
 eadcampus04 CED	Nenhum envio encontrado para este usuário
 EAD Eadcampus05 Ced	Envio do trabalho modificado em quinta, 9 Mar 2023, 11:48
 Monica Huguenin de Araujo Faria	Nenhum envio encontrado para este usuário
 MS Maria	Nenhum envio encontrado para este usuário

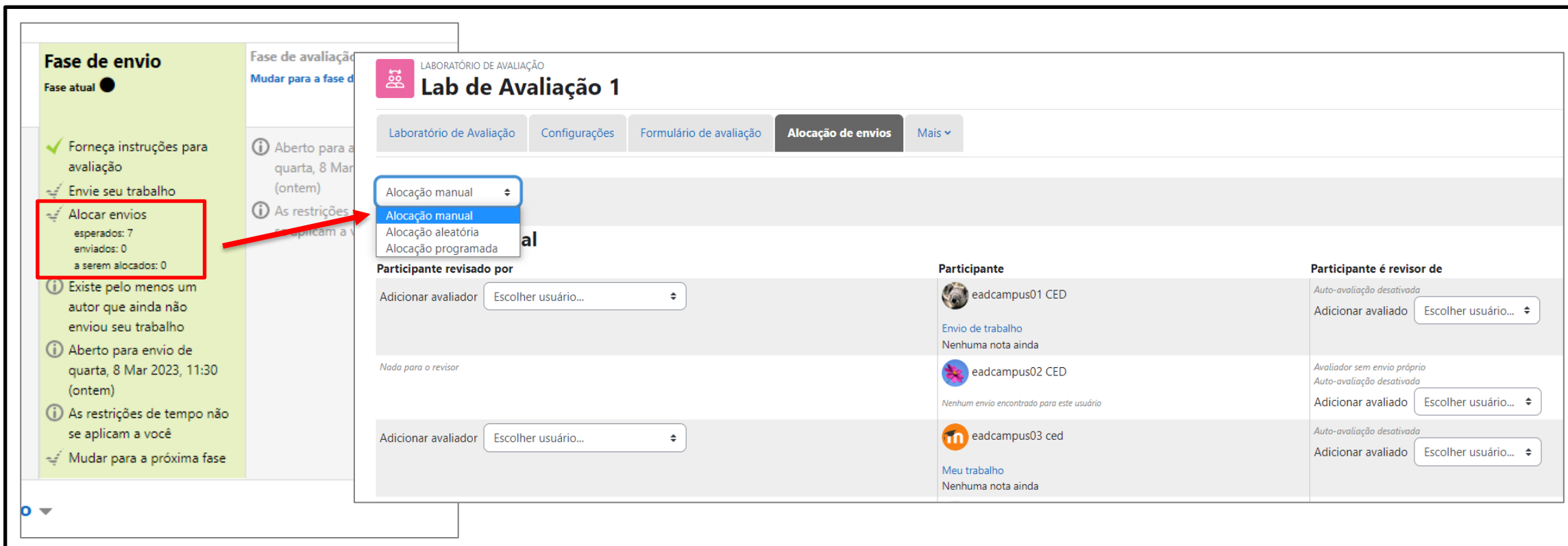
Observe que neste exemplo alguns alunos ainda não enviaram o trabalho.

Tanto na fase de envio, quanto na fase de avaliação (terceira fase), você poderá configurar como serão distribuídas as atividades entre os alunos para que eles as avaliem. Clique em **Alocar envios**:

Alocação manual: Você só poderá escolher manualmente quem avaliará atividade de quem depois que os alunos as enviarem.

Alocação aleatória: Escolha a quantidade de avaliações e se será por avaliador ou por envio. Escolha se os alunos poderão avaliar mesmo que não tenham enviado a tarefa.

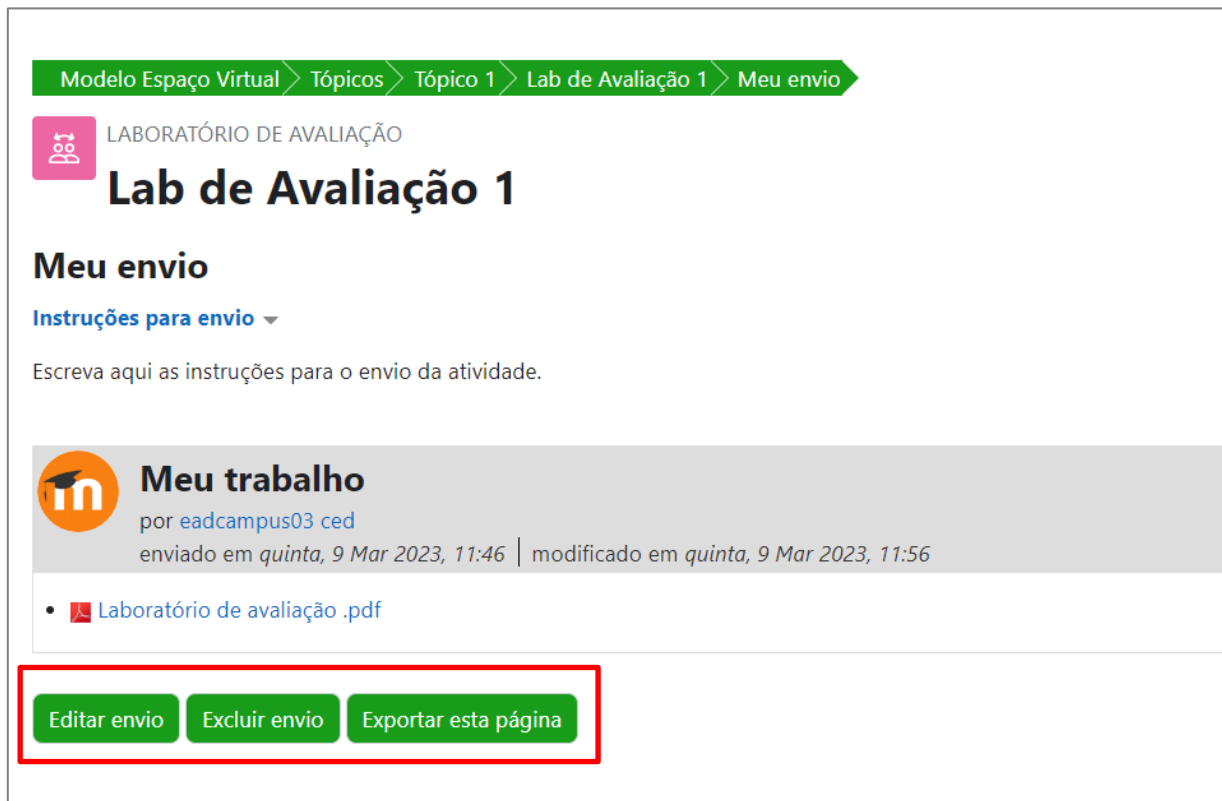
Alocação programada: As atividades serão automaticamente distribuídas entre os alunos a partir do período de avaliação.



The screenshot displays the Moodle interface for 'Lab de Avaliação 1'. On the left, a sidebar titled 'Fase de envio' (current phase) lists several tasks, with 'Alocar envios' highlighted in a red box. A red arrow points from this box to a dropdown menu in the main content area. The dropdown menu shows four options: 'Alocação manual', 'Alocação manual', 'Alocação aleatória', and 'Alocação programada'. The main content area is titled 'LABORATÓRIO DE AVALIAÇÃO Lab de Avaliação 1' and includes tabs for 'Laboratório de Avaliação', 'Configurações', 'Formulário de avaliação', 'Alocação de envios', and 'Mais'. Below the tabs, there are sections for 'Participante revisado por' and 'Participante', each with a list of users and their respective roles. The 'Participante' section lists three users: eadcampus01 CED, eadcampus02 CED, and eadcampus03 ced, each with a 'Meu trabalho' link and a 'Nenhuma nota ainda' status.

Se desejar, você poderá alocar as atividades para os avaliadores manualmente. Caso opte por essa opção, aguarde terminar o prazo de envio, pois dentro desse período algum aluno ainda poderá enviar trabalhos.

Enquanto estiver no prazo aparecerá a seguinte tela para o aluno, sendo possível que ele altere a atividade enviada:



The screenshot shows the Moodle interface for a submission. At the top, a green breadcrumb trail reads: 'Modelo Espaço Virtual > Tópicos > Tópico 1 > Lab de Avaliação 1 > Meu envio'. Below this is a pink icon with the text 'LABORATÓRIO DE AVALIAÇÃO' and the title 'Lab de Avaliação 1'. Underneath is the section 'Meu envio' with a link 'Instruções para envio' and the text 'Escreva aqui as instruções para o envio da atividade.' Below this is a grey box titled 'Meu trabalho' with an orange Moodle icon, the text 'por eadcampus03 ced', and the submission details 'enviado em quinta, 9 Mar 2023, 11:46 | modificado em quinta, 9 Mar 2023, 11:56'. Below the grey box is a list of files: 'Laboratório de avaliação .pdf'. At the bottom, three green buttons are highlighted with a red rectangle: 'Editar envio', 'Excluir envio', and 'Exportar esta página'.

Siga para o próximo tutorial: Laboratório de avaliação – 3ª fase (avaliação)